





## Trust the Process: Proficiency-Oriented Language Teaching

Dr. Sara Stefanich

Professional Development Manager at Klett World Languages

## About the presenter

- PhD in Spanish Linguistics from UIC
  - SLA & Bilingualism
- Spanish teacher for 10 years
- Originally from Ohio
- Been in Chicago since 2012
- Lifelong language learner
  - French, Russian, Basque,
     Portuguese







- 1. Introduction
- 2. What's holding you back?
  - a. It's too hard
  - b. Grammar Instruction
  - c. It's messy
- 3. What can you do?
- 4. Discussion/Q&A





## Introduction

Proficiency-oriented language instruction is a general framework for organizing instruction, curriculum, and assessment, rather than a method or a theory. Within this framework, language learners practice the four modalities (listening, speaking, reading, and writing) in order to communicate meaningfully, effectively, and creatively in their target language for real-life purposes. A proficiency orientation promotes intercultural communication by exploring the mosaic of language and culture, so that students can communicate appropriately and accurately in authentic contexts in the foreign language. Proficiency-based instruction is student-centered and builds upon what students need, already know, and can do, and it respects diverse learning styles, while encouraging the development of a wide range of skills and learning strategies.



## What is language proficiency?

# The ability to use language to accomplish communication objectives





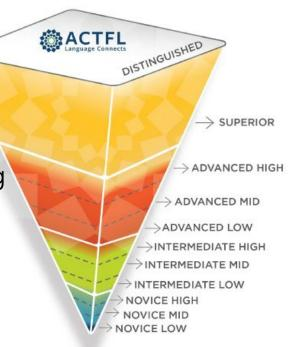
## What is language proficiency?

Four domains

Reading | Writing | Speaking | Listening

Four Criteria

Functions & Tasks | Accuracy | Context
 & Content | Text Type







## **Language and Communication**

**Communication** involves the expression, interpretation and negotiation of meaning with a purpose in a given context





## **Language and Communication**

- **Language** is an abstract, rule-governed, mental representation that exists in the mind of a speaker.
- Acquiring a language is a non-linear process and requires robust, consistent exposure to the language
- Language is a tool we use to communicate





## In other words, proficiency-oriented teaching...

- Is a framework that allows for the incorporation of multiple teaching methods that have the same end goal: development of students' language proficiency
- Uses pre-established proficiency benchmarks that allow us to describe where learners are on their proficiency journey and measure their progress over time
- Prioritizes the use of language for communicative purposes
- Relies on theories of language and language acquisition to ground teaching practices in the classroom





## Proficiency-oriented teaching is not...

- A singular or specific teaching method
- A free-for-all approach where anything goes
- Grammatical accuracy in production
- Establishing native-likeness as the ultimate attainment for your students
- A quick-fix solution to all language learning problems
- Always the right fit for every class or every program







## What's holding you back?




## It's too hard!

### **Curriculum and Instruction**

Teachers select authentic texts for practice and evaluation of listening and reading from the beginning of instruction. Teachers may substitute texts created for specific classroom tasks, provided that the language is linguistically and culturally appropriate. Learners also need opportunities to practice speaking and writing in meaningful contexts.







Why might some teachers think this is "too hard" for their students?







MI VOCABULARIO

anaranjado/a,

naranja

morado/s negro/a

rosado/a, resa

verde

colorido/a colorful

LA DECORACIÓN

LOS MATERIALES

el azuleio de la flor //ower

el barro clay el hierro iron

la madera wood

VOCABULARIO p. 140

azul blanco/s café, marrón

LOS COLORES amarillo/a





I can describe a room and identify characteristics of Mexican style and decoration.

#### B LEE Y HABLA

A. Lee el artículo.

- 1. ¿Cómo es el estilo mexicano? 4. ¿Dónde hay azulejos?
- 2. ¿Qué colores son típicos? 3. ¿Qué materiales son típicos?
- 5. ¿Qué plantas son típicas?

#### CÓMO DECORAR TU CASA AL ESTILO MEXICANO

La decoración tradicional mexicana tiene características de diferentes culturas de México. Es colorida y muy particular.

#### El color

El estilo mexicano usa colores intensos como el azul eléctrico, el amarillo, el anaraniado, el verde o el rosa mexicano. Una de las combinaciones más comunes es la del azul eléctrico y el amarillo.

#### Objetos rústicos

Los muebles y objetos de materiales tradicionales como el barro, la madera y el hierro son muy típicos.

#### Los azulejos

Hay azulejos en las cocinas mexicanas, pero también en la

#### Las plantas

El cactus es la planta por excelencia de la cultura mexicana. Las flores también son un elemento decorativo típico del estilo mexicano.

B. ¿Te gusta este estilo?

Explica por qué.









tico de México. Este color está por todas partes (everywhere): en las paredes de las casas, en los muebles, en los objetos de decoración...

#### COMPARACIÓN CULTURAL

Nombra un color emblemático (iconic) de un equipo (a sports team) de tu pais.

## What's holding

you back?

Perfection & mastery mentality



130 | ciento treinta Reporteros 1

↑ "Cómo decorar tu casa al estilo mexicano", Alberto Echeverria Penalva



#### **ACTFL 2024**







#### Estilo mexicano

I can describe a room and identify characteristics of Mexican style and decoration.

#### 13 LEE Y HABLA

A. Lee el artículo.

Responde a las preguntas.

- ¿Cómo es el estilo mexicano?
   ¿Dónde hay azulejos?
- 2 ¿Qué colores son tínicos?
- 5. ¿Qué plantas son típicas?
- 3. ¿Qué materiales son típicos?

#### CÓMO DECORAR TU CASA AL ESTILO MEXICANO

La decoración tradicional mexicana tiene características de diferentes culturas de México Es colorida y nuy particular.

#### El color

El estilo mexicano usa colores intensos como el azul eléctrico, el amarillo, el anaraniado, el verde o el rosa mexicano. Una de las combinaciones más comunes es la del azul eléctrico y el amarillo.

#### Objetos rústicos

Los muebles y objetos de materiales tradicionales como el barro, la madera y el hierro son muy típicos.

#### Los azuleios

Hay azulejos en las cocinas mexicanas, pero también en la

#### Las plantas

El cactus es la planta por excelencia de la cultura mexicana. Las flores también son un elemento decorativo típico del estilo mexicano.

B. ¿Te gusta este estilo?

Explica por qué.





El rosa mexicano es un color emblemático de México. Este color está por todas partes (everywhere): en las paredes de las casas, en los muebles, en los objetos de decoración...

#### COMPARACIÓN CULTURAL

Nombra un color emblemático (iconic) de un equipo (a sports team) de tu pais.

#### MI VOCABULARIO LOS COLORES

amarillo/a anaranjado/a,

- café, marrón
- morado/s
- rosado/a, resa

colorido/a colorful

LA DECORACIÓN el azulein die la flor //ower

#### LOS MATERIALES

el barro clay el hierro iron la madera wood

VOCABULARIO p. 140

## Colorido is our end goal.

What's holding

you back?

130 | ciento treinta Reporteros 1

↑ "Cómo decorar tu casa al estilo mexicano", Alberto Echeverria Penalva

MI VOCABULARIO

amarillo/a

blanco/s

morado/s

rosado/a, resa

colorido/a colorful

LA DECORACIÓN

LOS MATERIALES

el azulein de la flor //ower

el barro clay el hierro iron

la madera wood

VOCABULARIO p. 140

café, marrón

anaranjado/a,

LOS COLORES

#### Estilo mexicano

I can describe a room and identify characteristics of Mexican style and decoration.

#### B LEE Y HABLA

A. Lee el artículo.

Responde a las preguntas.

- 1. ¿Cómo es el estilo mexicano?
- 4. ¿Dónde hay azulejos?
- 2. ¿Qué colores son típicos?
- 5. ¿Qué plantas son típicas?
- 3. ¿Qué materiales son tipicos?

#### CÓMO DECORAR TU CASA AL ESTILO MEXICANO

La decoración tradicional mexicana tiene características de diferentes culturas de México. Es colorida y muy particular.

#### El color

El estilo mexicano usa colores intensos como el azul eléctrico, el amarillo, el anaraniado, el verde o el rosa mexicano. Una de las combinaciones más comunes es la del azul eléctrico y el amarillo.

#### Objetos rústicos

Los muebles y objetos de materiales tradicionales como el barro, la madera y el hierro son muy típicos.

#### Los azulejos

Hay azulejos en las cocinas mexicanas, pero también en la

#### Las plantas

El cactus es la planta por excelencia de la cultura mexicana. Las flores también son un elemento decorativo típico del estilo mexicano.









El rosa mexicano es un color emblemático de México. Este color está por todas partes (everywhere): en las paredes de las casas, en los muebles, en los objetos de

decoración...

#### COMPARACIÓN CULTURAL

Nombra un color emblemático (iconic) de un equipo (a sports team) de tu pais.

## Why are we doing this

reading?

 Identify the communicative piece



↑ "Cómo decorar tu casa al estilo mexicano", Alberto Echeverria Penalva B. ¿Te gusta este estilo? Explica por qué.



## Trust the process

- What are you asking students to do? [The task]
  - Communication should always be your first and last step
- What are you expecting them to be able to produce?
  - Use proficiency benchmarks to guide you
- Where do you want them to end up?
  - Remember that the input needs to be a bit more advanced (i+1)
- What support are you providing them?
  - Interpretive mode activities are so much more than just "doing the reading and answering the questions"





# Grammar accuracy is important – students need to speak and write well

### **Curriculum and Instruction**

Teachers design curriculum and instruction specifically for proficiency outcomes by balancing the three components of proficiency: content (the topics of communication), function (a task; the purpose of a spoken or written communication), and **accuracy** (correctness or appropriateness in pronunciation, writing, grammar, culture, and vocabulary choice).

Learners need to develop a certain level of **grammatical control** to communicate in the language; thus, teachers continue to **include grammar practice** in their instruction while working toward the goal of global proficiency.





## What is not proficiency-oriented grammar practice?

- The main focus and goal of the teaching activity
- Obtrusive
- Target forms presented in isolation
- Rule explanation via metalinguistic terminology
- Controlled practice of the target form





## What the research says

- Explicit instruction is not necessary for language acquisition
  - Does not speed up or alter the process
  - Could actually slow down the process if time is taken away from engaging in meaningful communication
  - Teaching students a rule doesn't mean they have acquired the features in their language system
- However, a focus on form approach (drawing learners' attention to grammatical forms within the course of meaningful communication) might facilitate language development





# What is proficiency-oriented grammar practice?

#### Mi yo en las redes sociales

-> I can exchange opinions about people's behavior on



A. Lee la tira cómica y responde a las preguntas.

1. ¿Qué está haciendo Nina al principio? ¿Cómo se siente?



3. ¿Cómo interpretas la historia?

Spanish program that speaks to today's young learners

Completa la respuesta con la opción correcta.

finge que está en una fiesta brasileña...

aburrirse.

cer persona más divertida.

igos no la inviten a otra fiesta. quidores crean que está en Brasil.

Q C. Lee

w verbal tense is used: the present subjunctive. What is difference 1 and sentence 2?

- 1. Nina finge para parecer una persona divertida.
- 2. Nina finge para que sus seguidores crean que es una persona divertida.

1 quey: oppi 2 listo: done!

#### MI VOCABULARIO

#### LAS PEDES SOCIALES

el / la sequidor/a follower fingir to pretend to fake

VOCABULARIO p. 130

#### MI GRAMÁTICA

#### PARA + INFINITIVE

Yo uso internet para chatear.

#### PARA QUE + SUBJUNCTIVE

Ye comparto mis fotos con mis abuelos para que (ellos) vean que estoy bien.

GRAMÁTICA B. 128



LECCIÓN 1

MI GRAMÁTICA

THE PRESENT SUBJUNCTIVE REGULAR VERBS

HABLAR

él / ella, usted

COMPARTIR

él / ella, usted

ellos/as, ustedes vean

ellos/es, ustedes compartan

nosotros/as

VER él / ella, usted Workbook pp. 107-110

hablemos

comparta

GRAMÁTICA p. 126

Q D. Completa estas oraciones usando verbos en infinitivo (infinitive) o en presente de subjuntivo (present subjunctive).


- 1. Yo uso el celular para...
- 2. Yo subo fotos a las redes sociales para que mis amigos...
- 3. Muchos estudiantes usan internet para...
- 4. El profesor pone videos en clase para que los estudiantes...



Antes de ver el video

A. Lee el título del video. ¿Qué crees que significa? ¿Participas en esta "época"? ¿Y tus compañeros o amigos? ¿Cómo?





\* Époce selfie, Mississippi spoken word

#### Mira el video

B. Responde a las preguntas.

- 1. ¿Qué actividades representa Mississippi en el video?
- 2. ¿Qué significa la oración "Yo, haciendo como que leo"?
- 3. ¿Crees que ella es realmente una influencer? ¿Por qué?





En grupos, comenten: ¿creen que es importante mostrar una imagen auténtica y honesta en internet?

Expliquen por qué.

VOCABULARIO pp. 130, 132

MI VOCABULARIO

el / los "me gusta" "like" / "likes"

LAS REDES SOCIALES

la imagen de uno mismo

one's image

el / la influencer

(on social media)

tomarse una selfi

subir fotos / videos

to upload photos / videos

#### PARA SABER MÁS

Mira un video de una influencer chilena. The ponishilub

118 | ciento dieciocho Reporteros 3 00

## DÉFI **FRANCOPHONE**



## Aligns with the **PACE** model

#### CHAPITRE1

#### Avant de lire

- 1. Observez le blog sans le lire. De quoi parle-t-il?
- 2. Quelles sont les raisons pour quitter son pays ou sa région? Échangez en classe.



Cette année, mes élèves et moi avons créé un projet pédagogique appelé « Dis-moi d'où tu viens ». Ils racontent ici le parcours migratoire de leurs parents ou grands-parents.



Alpha, le père d'Abou

## PERF AI PHA

Mon père est né en Guinée, à Conakry, en 1979. Il allait souvent en France pour les vacances. En 1995, il

a visité Marseille. Et voici

l'histoire: il montait vers l'église Notre-Dame-dela-Garde et, soudain, il a fait un malaise. D'après lui, c'était parce qu'il faisait trop froid à Marseille! Une femme l'a aidé (ma mère), et ils ne se sont plus quittés. Mon père a quitté son pays par amour, il était enthousiaste, mais il était nerveux de rencontrer la famille de ma mère. Rester sans ni lire ni écrire, alors elle a appris. Pour elle. travail, ca l'inquiétait aussi, il cherchait depuis six d'était une chance d'aller à l'école. Et puis, plus mois quand un ami lui a proposé un boulot dans tard, elle a rencontré mon grand-père. Ils se sont le bâtiment. Ce n'était pas le job de ses rèves. mariés, ils ont eu des enfants. Ma grand-mère mais il se sentait utile! Travailler, c'était aussi est heureuse en France, son pays d'accueil. Mais montrer qu'il avait sa place ici. Avec le temps, elle est parfois nostalgique. Son pays natal, sa mon père a fait des économies et a ouvert un région, la douce Kabylie, lui manque. Quand elle petit commerce, il s'est épanoui en France et il y a en parle, elle est triste, raconter ses souvenirs la construit sa vie. Il a toujours gardé des liens avec fait souffrir. sa famille, mais il n'a pas le mal du pays. Il me parle toujours de mes origines, de sa jeunesse à Conakry. Il me transmet la mémoire et l'amour de son pays. Il me dit: « Tu es né en France mon fils, mais tu es aussi quinéen!»



d'Inés

Baya, la grand-mère

fallait partir, mais

voulait pas quitter sa terre natale. Sur le bate qui l'emmenait en France, elle était terrifiée. Comment vivre là-bas, loin et sans sa famille? Les premiers mois à Marseille ont été durs, mais ma grand-mère était courageuse. Elle ne savait

#### Ab bon?!

En France, selon l'Institut national d'études démographiques, 40 % des Français ont des grands-parents étrangers, 36 % viennent d'Europe, le pays le plus représenté est le Portugal, 43 % viennent d'Afrique, le plus souvent d'Algérie et du Maroc.





#### DOSSIER 1 | CONSTRUIRE ET (INTER)AGIR

#### Lire, comprendre et réagir

- 3. Lisez l'introduction et confirmez vos hypothèses de l'activité 1.
- 4. Lisez le blog. Quelles sont les raisons du départ d'Alpha et de Baya?
- 5. Quelle histoire vous intéresse le plus? Pourquoi?
- 6. Dans le témoignage d'Inès, comment comprenez-vous les expressions «pays natal» et «pays d'accueil»?
- 7. À votre avis, pourquoi le sujet de l'immigration est-il important en France? Lisez l'encadré Alt bon?! pour vérifier vos réponses.
- Est-ce qu'un projet similaire vous semble intéressant pour les collégiens de votre pays?

#### Travailler la langue

9. Relevez dans le blog les mots ou expressions pour parler des sentiments d'Alpha et de Bava. À deux, complétez l'encadré. Puis, comparez vos réponses avec celles de vos camarades.

#### EXPRIMER DES SENTIMENTS

- · La peur-
- . La joie:
- · La tristesse, la douleur
- → P.20 EXERCICE 6
- 10. Lisez les phrases suivantes. Pourquoi y a-t-il deux temps différents? Qu'expriment-ils?
- La vie v était agréable lorsque la guerre a éclaté en 1954.
- Il montait vers l'église et, soudain, il a fait un malaise.
- Elle ne savait ni lire ni écrire, alors elle a appris.
- Il cherchait depuis six mois quand un ami lui a proposé un boulot.
- 11. Soulignez les mots qui précèdent le passé composé dans
- les phrases précédentes. Puis, complétez le tableau.

#### L'IMPARFAIT ET LE PASSÉ COMPOSÉ

- Dans un récit au passé, on utilise l'imparfait et le passé
- L'imparfait décrit une situation en cours, des sentiments. un contexte
- Ex.: La vie y était agréable.
- Le passé composé fait avancer le récit. Il introduit un changement ou une rupture dans la situation. Souvent, cette rupture est introduite par lorsque.
- Ex.: lorsque la guerre a éclaté.
- → P.22 DURCKIS IL IZ
- 12. Est-ce que cela fonctionne de la même manière dans votre langue? Ou dans les langues que vous connaissez?

#### Écouter, comprendre et réagir

- 13. 👔 2 Écoutez le professeur qui présente le projet à la médiathèque du quartier de l'école. À deux, rassemblez le plus d'informations possible sur les éléments suivants, puis comparez vos réponses.
- Les raisons et la naissance du projet
  - · L'histoire d'Hi Lane et de Valentin
- 14. Est-ce qu'un membre de votre famille vous a raconté ses souvenirs? Lesquels?
- Ma mère m'a souvent parlé de sa jeunesse, elle aimait aller au bal avec ses amies.

#### Produire et interagir

- En petits groupes, racontez un souvenir d'un moment triste, heureux, terrifiant ou nostalgique à l'aide du lexique de l'activité 9.
- À deux, imaginez une situation où il y a une rupture. Mimez-la devant la classe. Vos camarades devinent.
- Ah oui, il napeait quand un requin est arrivé!
- À deux, rédigez le parcours de Gaël Faye, chanteur et écrivain, à l'aide des illustrations. Puis, faites des recherches pour compléter son histoire.





Faites des recherches sur un/e écrivain/e ou chanteur(euse) de votre choix. Réalisez son parcours en indiquant les lieux et dates marquantes, sur le modèle de l'activité précédente. Vos camarades vous interrogent sur son histoire.

#### CAPÍTULO 3

#### **RELATIVAS CON INDICATIVO Y SUBJUNTIVO**



#### que + indicative

- Estud es una aplicación muy eficaz que organiza tu horario y programa tus entregas.
- Brain es una aplicación que <u>combina</u> más de 25 juegos cognitivos para entrenar tu cerebro.

#### que + subjuntive

- ¿Conoces alguna aplicación que permita bloquear redes sociales?
- Busco una aplicación que estimule el cerebro.

todas tus dudas.

ayude a organizar mis horas de estudio?

#### 32. En parejas, marquen la forma verbal más adecuada en cada frase.

- He encontrado una aplicación fantástica que diseña/diseñe circuitos eléctricos.
- 2. Queremos crear aplicaciones que nos ayudan/ayuden a mejorar el rendimiento (performance) de los estudiantes.
- 3. Descarqué una aplicación que me propone/proponga ejercicios para hacer mientras estudio.
- 33. Comparen sus respuestas con las de otras parejas y comenten por qué han elegido indicativo o subjuntivo.
- 34. En parejas, escriban qué aplicaciones que no están en el mercado les gustaría tener para mejorar como studiantes (o en otros ámbitos).

Necesitamos una aplicación que controle...

-



**PROYECTOS** 

- 32. En parejas, marquen la forma verbal más adecuada en cada frase.
  - 1. He encontrado una aplicación fantástica que diseña/diseñe circuitos eléctricos.
  - 2. Queremos crear aplicaciones que nos ayudan/ayuden a mejorar el rendimiento (performance) de los estudiantes.
  - 3. Descargué una aplicación que me propone/proponga ejercicios para hacer mientras estudio.

# Small changes can go a long way



# Reframe to incorporate tenets of Structured Input

- 1. \_\_\_\_\_ una aplicación fantástica que **diseña** circuitos elétricos.
  - a. Necesito

- b. He encontrado
- 2. \_\_\_\_\_ aplicaciones que **nos ayuden** a mejorar el rendimiento de los estudiantes
  - a. Queremos

- b. Ya tenemos
- 3. \_\_\_\_\_ una aplicación que **me propone** ejercicios para hacer mientras estudio.
  - a. Busco

b. Descargué


## Trust the process

- Grammatical Accuracy and control is our end goal
  - Allow students to make mistakes and encourage them to do so
  - Use proficiency benchmarks & comprehensibility for communication as your guide
- Grammar practice should still be meaning focused and communicative
- Remember that language acquisition is not a linear process.
   Students don't always learn what we teach





# It's messy / is lacking structure



## Klett World Languages Professional Development

TAREA FINAL: AHORA PODEMOS ...

#### Comprar y vender en un mercado

4.49. Preparación. Preparen un mercado. Individualmente sigan estos pasos.

- a. Elige tres productos para vender (pueden ser de diferente tipo: ropa, accesorios, objetos de clase, etc.),
- b. Decide el precio de cada producto.
- c. Coloca en la mesa tus productos con el nombre de cada cosa escrito en un papel.

4.50. Comunicación interpersonal. Dividanse en compradores y vendedores, y compren dos cosas para regalar a una persona de la clase. Luego, cambien los papeles.



#### PARA COMUNICAR

#### CLIENTES/-AS

Hola / Buenos días / Buenas tardes.

Quiero unos zapatos (para hombre / para mujer).

/Cuánto cuesta este suéter?

¿Cuánto cuestan estas gafas?

Es un poco caro, ¿no?

¿Tiene/n algo más barato?

(Pues) me llevo estos (negros).

(Pues) me llevo los negros.

Muchas gracias.

#### VENDEDORES/-AS

Hola / Buenos días / Buenas tardes.

¿Qué desea/s?

¿De qué color?

Sí, tenemos estos.

Gracias a usted. / Gracias a ti.

4.51. Presentación. Presenta tus compras y para quién es cada producto.

Estas gafas de sol son para Catherine.

Let me tell you a story...



## "The students must muddle through confusion in order to find clarity"





## Structure can be misleading

**Practice Produce Present** Now that you know Now that you know Today we are going everything, let's have a how it works, let's to learn about the conversation. Use the practice. Can you subjunctive in subjunctive as much as pick between class. Here are the possible. subjunctive and rules. indicative and conjugate the verbs correctly in these sentences?





## **Embracing the student-centered nature**

"Proficiency-based instruction is student-centered and builds upon what students need, already know, and can do, and it respects diverse learning styles, while encouraging the development of a wide range of skills and learning strategies."





#### **ACTFL 2024**















A LEE E INTERACTÚA A. Haz el test de personalidad.



B. Lee los resultados. ¿Estás de acuerdo con tu descripción?



- 1. Un/a estudiante dice una de las tres oraciones de abajo simulando un estado de ánimo: contento/a, triste, etc.
- 2. El resto de estudiantes adivina su estado de ánimo.







#### MAYOR A DE RESPUESTAS (A)

Eres una persona positiva. Entiendes que el colegio es un lugar para aprender, pero también para divertirse.

#### MAYORIA DE RESPUESTAS (B)

Quieres ser un/a buen/a estudiante. pero a veces eres un poco negativo/a. Es recomendable no estar siempre preocupado/a o de mal humor.

#### MI VOCABULARIO

LA VIDA EN EL COLEGIO (1) el examen test la tarea homework aprobar (ue) # suspender to pass = to fail sacar una huena neta st sacar una mala nota to get a good grade = to get a bad grade. aprender to learn divertirse (ie) to have funestudiar to study

VOCABULARIO p. 207

#### TAMBIÉN SE DICE...

En Colombia .... reprobar = suspender

Let students drive the activities and provide the content.

Your hand is on the wheel but they tell you where to go





## Trust the process

- Proficiency-oriented language classrooms can have structure.
  - Interpretive mode is always your starting point
  - Communicative goal anchors you
     why are you doing this
     activity? What are students going to do with the information?
  - Communicative grammar practice activities are also structured. Not random
- Embrace that there can be more than one way of doing things
  - More than one linguistic structure can serve the same communicative purpose
  - Meet students where they are in their proficiency journey







### **Next week**

Review your lesson plans.

Make sure each class has at least one activity explicitly dedicated to communicative purpose

Some options for you

- 1. Ask if they agree/disagree and why
- 2. Do a ranking and pick the top choice amongst the options
- 3. Ask them to make a decision based on the information
- 4. Give a recommendation and why
- 5. Give their opinion
- 6. Determine something who is the best choice for X and why
- 7. Ask them to provide some sort of rating
- 8. Find commonalities or differences
- Provide a summary of the information with some type of conclusions





### **Next month**

When you start your next unit, identity your learning objectives and communicative goals. Aim to start with authentic texts and the interpretive mode of communication.



- 1. Activate prior knowledge
- Pre-reading/viewing/liste ning activities
- 3. Comprehension activities
- Language activities (if needed)
- 5. Communicative activities
- 6. Communicative purpose activity (answer the whys)





## **Next year**

Create a bank of activities for working with different text types at each of the proficiency levels you need



ldea #1	1) 2) 3)	List of actions. Are they positive, negative, or neutral? Put into chronological order based on the video Add additional information. Retell story in the video
Idea #2	1) 2) 3)	Screenshots from the video. Students match with a description Take 2 more stills and students write a sentence to describe End with short paragraph description of what the video is about
Idea #3	1) 2) 3)	Watch video with no sound. Students guess what it is about List of sentences/actions students say whether true or false based on video Describe the video to their classmate





## Trust the process

#### Thank you for attending this session!

Your **feedback is valuable** to both the presenter and KWL.









## **KWL Learning Community**

- Complimentary Onboarding
  - Platform Training
  - Initial Content Implementation
- Free webinars & training sessions
- Conferences & Events
- Paid continuing professional development . Visit www.klettwl.com/pd to learn more about our tailored PD for schools and districts.







# Thank you! Q&A



